


Enea marks the beginning of a new stage in its commitment to design with the launch of a series of new products and a reinterpretation of its logo and corporate identity.

Enea marca el comienzo de una nueva etapa en su compromiso con el diseño, con el lanzamiento de una serie de nuevos productos, junto con una actualización de su logotipo y de su identidad corporativa.



2 new stage

enea







enea



ry in **D**of ts pro-84 in les hpany ues Ss its erised by uality non ues and

The colour range of the corporate identity is inspired by the primary colours found within the factory.

La gama cromática de la identidad corporativa se inspira en los colores primarios que se encuentran en la fábrica.

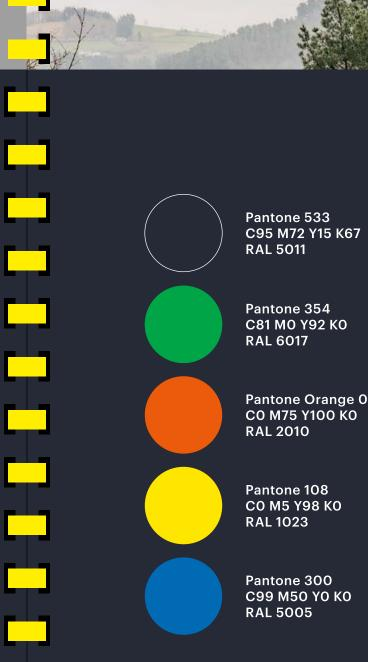
-

-









- new colours 6

enea

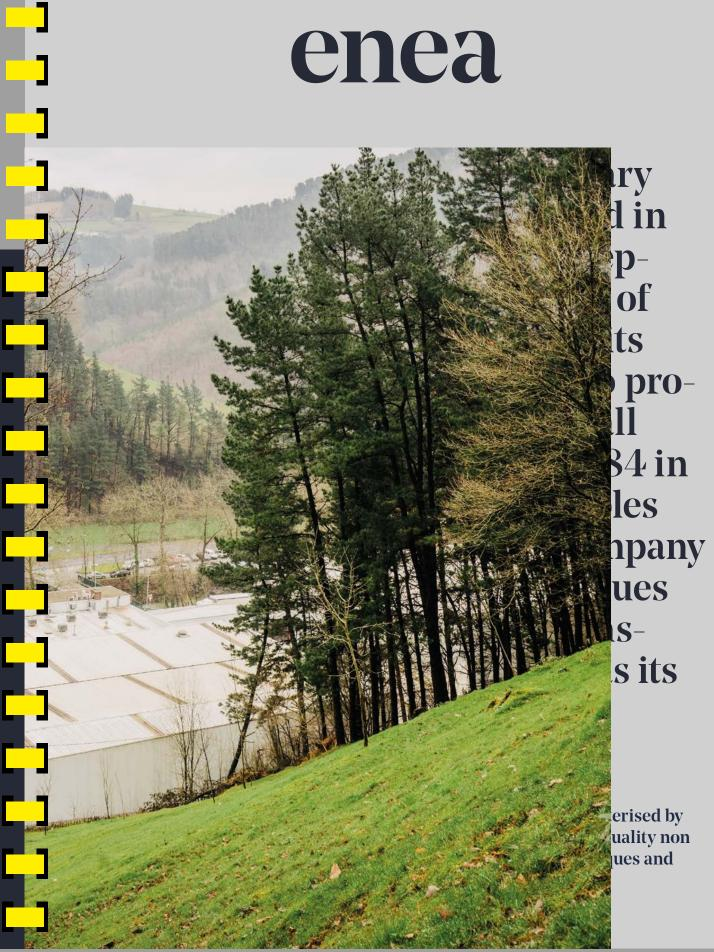
Pantone Orange 021 C0 M75 Y100 K0

7


ry in **D**of ts pro-84 in les npany ues **S**s its erised by uality non ues and

The world of Enea is a unique environment, an extension of its natural surroundings, the industry and architecture of its geographical location. A heritage founded on integrity and investigation.

El universo de Enea es único, una extensión de su entorno natural, de la industria, de la arquitectura y de su ubicación geográfica. Un patrimonio fundado en base a la integridad y la investigación.








٦

enea








enea

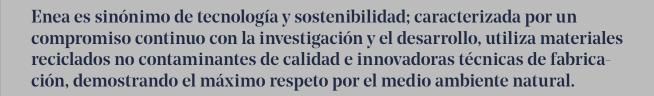
enea


Enea is a Spanish contemporary furniture manufacturer based in the Basque country. Design represents a fundamental aspect of its core philosophy forged by its multidisciplinary approach to producing products suitable for all environments. Founded in 1984 in line with co-operative principles to which it is affiliated, the company ethos is defined by its core values of participation, social responsibility and innovation as well as its firm commitment to staff.


Enea is synonymous with technology and sustainability characterised by an ongoing commitment to Research and Development, using quality non polluting recycled materials, innovative manufacturing techniques and demonstrating the utmost respect for the natural environment.



Enea es un fabricante de muebles contemporáneos con sede en el País Vasco. El diseño representa un aspecto fundamental de su filosofía, forjada por su enfoque multidisciplinario en la fabricación de productos adecuados para todo tipo de entornos. Fundada en 1984, en línea con los principios cooperativos en los que se inscribe, el espíritu de la compañía se define por sus valores principales de participación, responsabilidad social e innovación, así como su firme compromiso con el personal.










Tubular steel and Welding

Co-founders of an institute specialising in the research of steel jointing Enea has over the years obsessed over the optimum tubular steel for its products, one that is unique and specific to the company, from its application, to its superior grade, its section and system of jointing (robotic spot welding). As an element it perfectly encapsulates the company's DNA and could be considered its leitmotif.

Cofundadores de un instituto especializado en la investigación de ensamblados del acero, Enea ha trabajado obsesivamente en los últimos años para lograr tubos de acero óptimos para sus productos –algo que es único y específico de la empresa–, desde su aplicación en los productos hasta su grado superior de calidad, pasando por los cortes y sistemas de ensamblado (soldaduras robotizadas). Un elemento que representa perfectamente el ADN de la empresa y que se podría considerar su leitmotiv.





d Industry

Crafted Ind


Paint Finish

Another key component of what goes towards making an Enea product is the unique painting and lacquering finish which represents a major investment in R+D and affords exclusive colour options, a superior capacity for customisation and savings in terms of paint.

Otro componente clave en la fabricación de un producto Enea son sus acabados de pintura y lacados únicos, que representan una importante inversión en I+D, permitiendo ofrecer opciones de colores exclusivos, una capacidad superior de personalización y máximo ahorro en términos de pintura.








Design is an important aspect of Enea's philosophy, a link between its manufacturing prowess and the criterion for choosing its designers. While an Enea product is the result of local manufacturing culture it is nonetheless an open ended culture constantly absorbing influences. Over the years Enea has increasingly become an essential choice with architects and specifiers in more than 30 countries.

El diseño es un aspecto importante de la filosofía de Enea, un enlace entre su destreza en la fabricación y su criterio para la elección de sus diseñadores. Un producto Enea es el resultado de una cultura de producción local, siendo ésta una cultura abierta en constante absorción de influencias. Con los años, Enea se ha ido convirtiendo en una opción esencial entre arquitectos y diseñadores de más de 30 países.

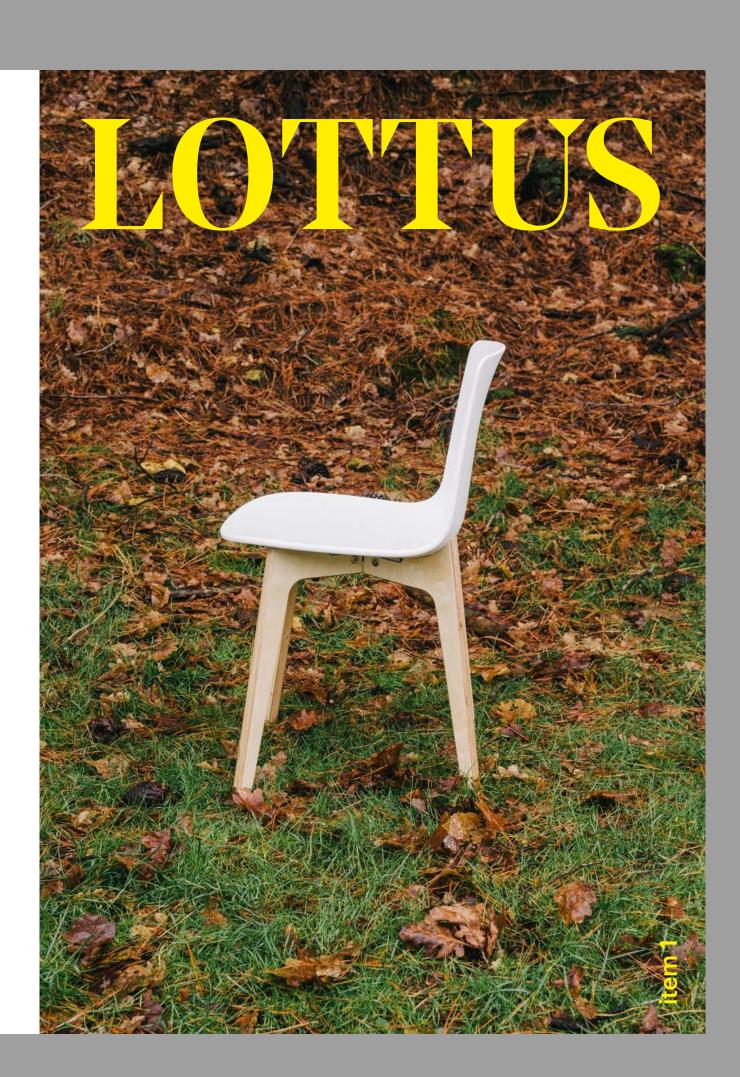
Design

Enea has collaborated with several design studios over the years, the Barcelona based collective Lievore Alther Molina, Josep Lluscà and Gabriel Teixidó. Design winning professionals with a long trajectory of industrial design including commissions from the house-hold names that represent the most respected brands on the market. Ambassadors for Spanish design worldwide who reflect the excellence in manufacture and functionality of an Enea product. Enea ha colaborado con varios estudios de diseño a través de los años, como el colectivo con sede en Barcelona Lievore Alther Molina, o diseñadores como Josep Lluscà y Gabriel Teixidó, entre otros. Profesionales premiados por sus diseños, con una larga trayectoria en diseño industrial incluyendo encargos para las marcas más reconocidas y más prestigiosas del mercado. Embajadores del diseño español a nivel mundial, que representan la excelencia en fabricación y funcionalidad de un producto Enea.










Versatile, multifaceted and stylish, Lottus is an extended family of chairs, stools and tables that represents the meeting of rational and organic design making it suitable for any environment.

Versátil, multifacética y con estilo, Lottus es una amplia familia de sillas, taburetes y mesas que representa un encuentro entre diseño racional y orgánico, resultando adecuado para cualquier ambiente.



Lottus Wood with birch plywood legs, 3-D engineered junction of seat and base, using timber sourced from certified sustainable forests.

Lottus Wood, con patas de madera contrachapada de abedul, ingeniería 3-D en la unión del asiento y la base, fabricada con madera procedente de bosques sostenibles certificados.



tem 01 - Lottu









Its simple and elegant silhouette echoes the strong organic lines of the natural world.

Su silueta simple y elegante hace eco de las fuertes líneas orgánicas del mundo natural.



LOTTUS FAMILY

The Lottus family is made up of chairs, stools and tables. It includes five typologies: Lottus, High, Wood, Lounge and Conference which can be combined in different versions; with or without armrests, stackable, swivel or fixed, office and mounted.

La familia Lottus se compone de sillas, taburetes y mesas. Incluye cinco tipologías: Lottus, High, Wood, Lounge y Conference, combinables con diferentes modelos; con o sin brazos, patín, spin fija o giratoria, oficina y bancada.



Engineering and design come together in a stackable chair which represents an evolutionary step for the genre. Its strength and lightness make it an ideal chair for large areas such as auditoria and theatres.

Ingeniería y diseño se unen en una silla apilable que representa un paso evolutivo para el género. Su resistencia y ligereza la convierten en la silla ideal para grandes superficies como auditorios y aulas.



The open back version is the lightest and most visually understated chair of the collection.

La versión con respaldo abierto es la más ligera y discreta de la colección.



ltem 02 - Ema








A patented tablet arm designed to automatically retract under evacuation conditions is both sturdy and visually ordered.


Diseñado para que se retraiga automáticamente en condiciones de evacuación, el sistema patentado de tablilla para escribir es a la vez robusto y de líneas limpias.





EMA FAMILY

The Ema family includes chairs and stools, high and low. They can be manufactured in open or closed back versions, with or without armrests and can also be fitted with a tablet arm.



La familia Ema está compuesta por sillas y taburetes, que pueden ser altos o bajos. Los modelos se fabrican con el respaldo abierto o cerrado, con o sin brazos, y con o sin tablilla.



Ola Auzoa nº 4, E-20250 Legorreta Gipuzkoa, Spain +34 943 806 275 enea@eneadesign.com www.eneadesign.com

enea

Art Direction & Design: Clase Bcn / Photography: Salva López Assistant: Yosigo / Copywriting: Brian Gallagher

enea

Crafted Industry